

SECRETARIA DE ESTADO DE SAÚDE DO RIO DE JANEIRO  
SUBSECRETARIA DE VIGILÂNCIA EM SAÚDE  
SUPERINTENDÊNCIA DE VIGILÂNCIA EPIDEMIOLÓGICA E AMBIENTAL

## **INFORME TÉCNICO 003/2015**

Assessoria de Informação Epidemiológica e Ambiental

### **FORMULÁRIO PARA COMUNICAÇÃO DE OCORRÊNCIAS DE CASOS DE DENGUE: 2015**

**Orientações para preenchimento**

Rio de Janeiro, 05 de maio de 2015.

Considerando os problemas de instabilidade do Sistema SINAN Online (Dengue), que dificultam a digitação das notificações de dengue, a Assessoria de Informação Epidemiológica e Ambiental (ASINFO), por solicitação da Superintendência de Vigilância Epidemiológica e Ambiental (SVEA), disponibilizou formulário (FormSUS) para comunicação do número de casos de dengue notificados pelos municípios ao longo das semanas.

Visando simplificar e tornar ágil a comunicação, os municípios **deverão informar apenas o total de casos em pacientes residentes de seu município e o total de pacientes residentes de outros municípios**, por semana epidemiológica e **EXCLUINDO DESSES TOTAIS OS CASOS DESCARTADOS**.

## ORIENTAÇÕES PARA PREENCHIMENTO:

1. Acesse o formulário para digitação dos dados através do portal [www.riocomsaude.rj.gov.br](http://www.riocomsaude.rj.gov.br) ou [www.riocontradengue.com.br](http://www.riocontradengue.com.br).

### 2. NO PRIMEIRO ACESSO:

2.1. Acesse o formulário digitando no seu navegador:

[http://formsus.datasus.gov.br/site/formulario.php?id\\_aplicacao=20533](http://formsus.datasus.gov.br/site/formulario.php?id_aplicacao=20533)

Ou clicando no banner abaixo, postado nos portais acima.



2.2. Selecione o seu **Município**:

FormSus

formsus.datasus.gov.br/site/formulario.php?id\_aplicacao=20533

SECRETARIA DE ESTADO DE SAÚDE DO RIO DE JANEIRO  
SUBSECRETARIA DE VIGILÂNCIA EM SAÚDE  
SUPERINTENDÊNCIA DE VIGILÂNCIA EPIDEMIOLÓGICA E AMBIENTAL

Planilha Dengue 2015

Formulário | Resultado | Busca Ficha | Altera Ficha | Imprimir Formulário

**FORMULÁRIO PARA COMUNICAÇÃO DE OCORRÊNCIAS DE CASOS DE DENGUE EM 2015**

Informe as ocorrências, semanalmente, até 3ª feira.

**Digite os totais segundo a residência do paciente e na semana epidemiológica correspondente a data de início de sintomas.**

**\* Preenchimento Obrigatório**  
Clique aqui em caso de dúvidas relativas a este formulário.

**Identificação**

**Município: \***

Angra dos Reis  
Aperiibé  
Araruama  
Arreal  
Armação dos Búzios  
Arraial do Cabo  
Barra do Piraí  
Barra Mansa  
Belford Roxo  
Bom Jardim  
Bom Jesus do Itabapoana  
Cabo Frio  
Cachoeiras de Macacu  
Cambuci  
Campos dos Goytacazes  
Cantagalo  
Carapebus  
Cardoso Moreira  
Carmo

**Semana Epidemiológica 03**

**Residentes 03:**

## 2.3. Digite os dados nos campos referentes às respectivas Semanas Epidemiológicas:

FormSus

formsus.datasus.gov.br/site/formulario.php?id\_aplicacao=20533

SECRETARIA DE ESTADO DE SAÚDE DO RIO DE JANEIRO  
SUBSECRETARIA DE VIGILÂNCIA EM SAÚDE  
SUPERINTENDÊNCIA DE VIGILÂNCIA EPIDEMIOLÓGICA E AMBIENTAL

Planilha Dengue 2015

Formulário | Resultado | Busca Ficha | Altera Ficha | Imprimir Formulário

**FORMULÁRIO PARA COMUNICAÇÃO DE OCORRÊNCIAS DE CASOS DE DENGUE EM 2015**

Informe as ocorrências, semanalmente, até 3ª feira.

**Digite os totais segundo a residência do paciente e na semana epidemiológica correspondente a data de início de sintomas.**

**\* Preenchimento Obrigatório**  
Clique aqui em caso de dúvidas relativas a este formulário.

**Identificação**

**Município: \***

Angra dos Reis

**Semana Epidemiológica 01**

**Residentes 01:**

23

**NÃO Residentes 01:**

34

**Semana Epidemiológica 02**

**Residentes 02:**

245

**NÃO Residentes 02:**

58

**Semana Epidemiológica 03**

**Residentes 03:**

2.4. Para salvar os dados, clique em Gravar (DESÇA ATÉ O FINAL DO FORMULÁRIO):

FormSus

formsus.datasus.gov.br/site/formulario.php?id\_aplicacao=20533

Residentes 49:

NÃO Residentes 49:

Semana Epidemiológica 50

Residentes 50:

NÃO Residentes 50:

Semana Epidemiológica 51

Residentes 51:

NÃO Residentes 51:

Semana Epidemiológica 52

Residentes 52:

NÃO Residentes 52:

**Gravar**

Atenção: Ao gravar aguarde a tela de confirmação. Somente se aparecer a mensagem de confirmação seus dados terão sido gravados.  
[Clique aqui em caso de dúvidas relativas a este formulário.](#)

Página 1 de 1

powered by FormSUS

2.5. Em seguida será exibida a confirmação de gravação dos dados:

FormSus

formsus.datasus.gov.br/site/formulario.php

SECRETARIA DE ESTADO DE SAÚDE DO RIO DE JANEIRO  
 SUBSECRETARIA DE VIGILÂNCIA EM SAÚDE  
 SUPERINTENDÊNCIA DE VIGILÂNCIA EPIDEMIOLÓGICA E AMBIENTAL

Planilha Dengue 2015

Formulário | Resultado | Busca Ficha | Altera Ficha | Imprimir Formulário

**OBRIGADO!!!**

**Não se esqueça de anotar o Protocolo para o próximo lançamento!!!**

Anote o protocolo a seguir para alterar futuramente o seu cadastro!

Formulários: Planilha Dengue 2015  
 Endereço: [http://formsus.datasus.gov.br/site/formulario.php?id\\_aplicacao=20533&acao=alterar&codigo\\_alterar=20533.59mYx2dPQdlxM](http://formsus.datasus.gov.br/site/formulario.php?id_aplicacao=20533&acao=alterar&codigo_alterar=20533.59mYx2dPQdlxM)

Protocolo: **20533.59mYx2dPQdlxM**

Planilha Dengue 2015 Imprimir

Identificação

Município:

Angra dos Reis

Semana Epidemiológica 01

Residentes 01:

23

NÃO Residentes 01:

34

Semana Epidemiológica 02

Residentes 02:

23

**Nota:** Imprima ou grave o **Protocolo** em local seguro, pois será necessário para realizar os próximos acessos. *As maiúsculas, minúsculas e sinais devem ser respeitados.*



**A ETAPA ANTERIOR SÓ DEVE SER SEGUIDA UMA VEZ !!!**

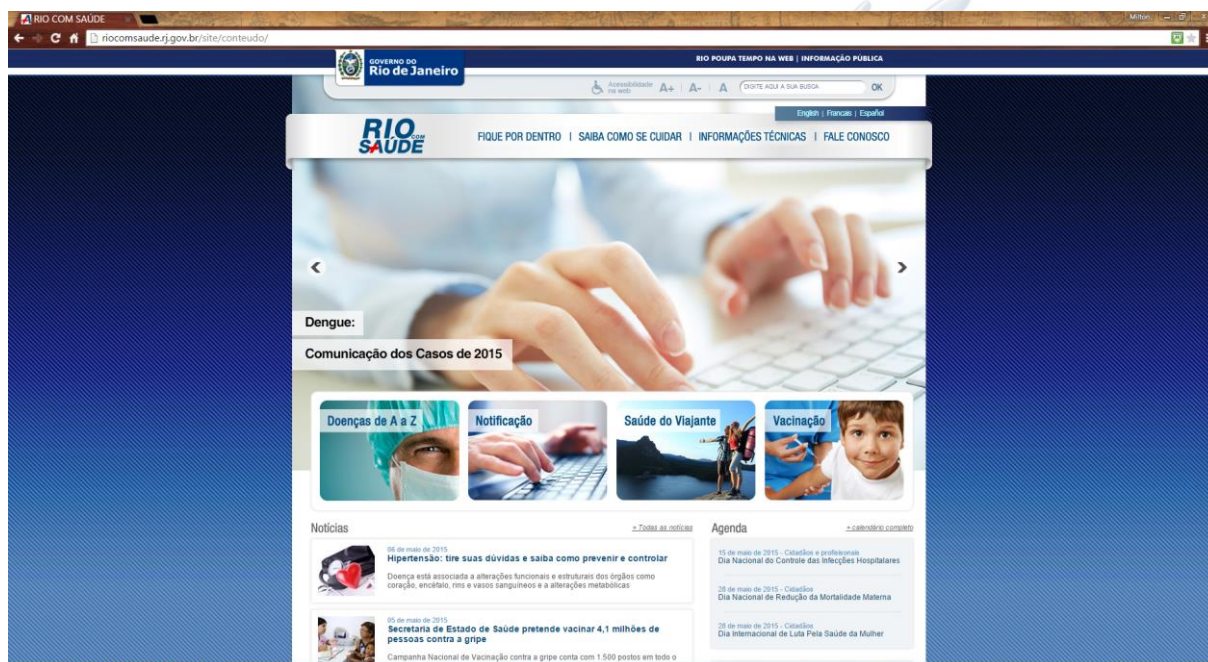
**NAS PRÓXIMAS VEZES, SIGA OS PASSOS DESCRITOS A PARTIR DESTA PÁGINA.**

### 3. NOS PRÓXIMOS ACESSOS:

3.1. Acesse o formulário digitando no seu navegador:

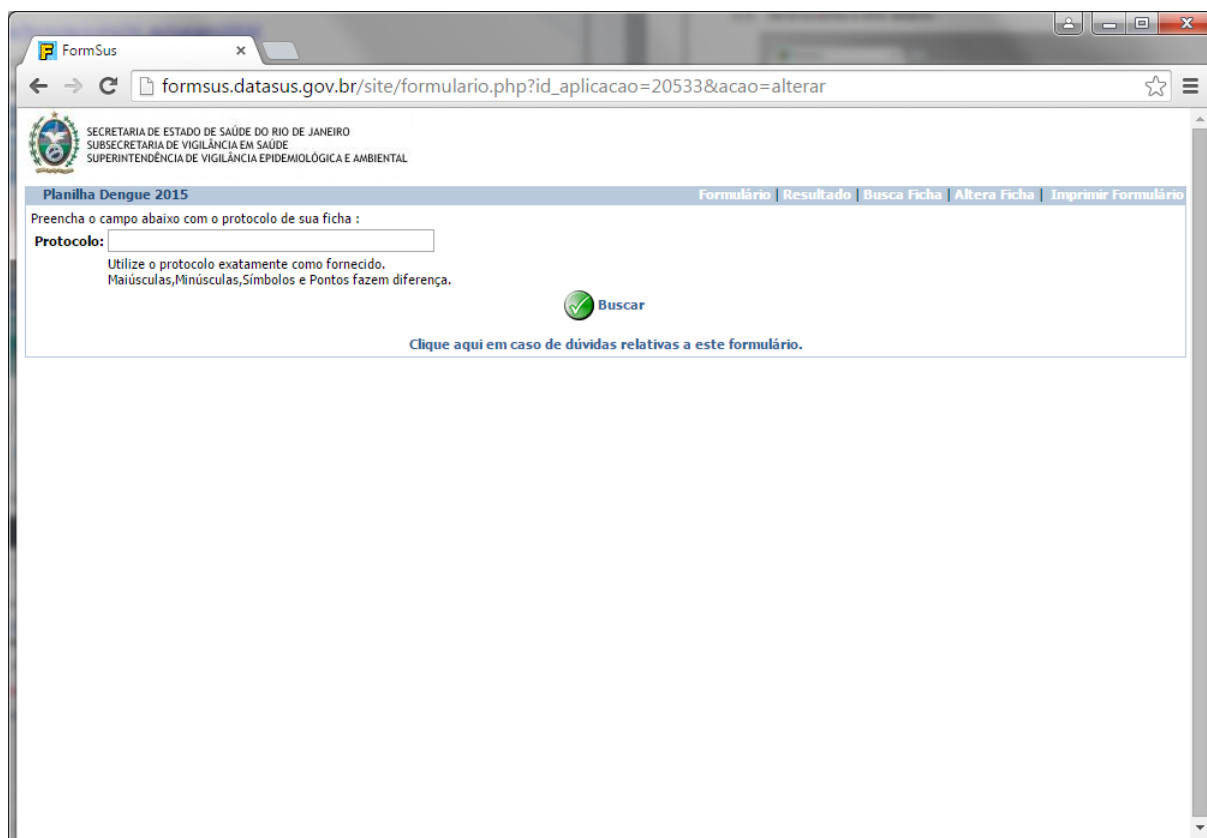
[http://formsus.datasus.gov.br/site/formulario.php?id\\_aplicacao=20533](http://formsus.datasus.gov.br/site/formulario.php?id_aplicacao=20533)

Ou clicando no banner abaixo, postado nos portais acima.



3.2. Após acessar o formulário clique direto em **Altera Ficha**:

3.3. Será exibida a tela abaixo:



FormSus

formsus.datasus.gov.br/site/formulario.php?id\_aplicacao=20533&acao=alterar

SECRETARIA DE ESTADO DE SAÚDE DO RIO DE JANEIRO  
SUBSECRETARIA DE VIGILÂNCIA EM SAÚDE  
SUPERINTENDÊNCIA DE VIGILÂNCIA EPIDEMIOLÓGICA E AMBIENTAL


Planilha Dengue 2015

Formulário | Resultado | Busca Ficha | Altera Ficha | Imprimir Formulário

Preencha o campo abaixo com o protocolo de sua ficha :

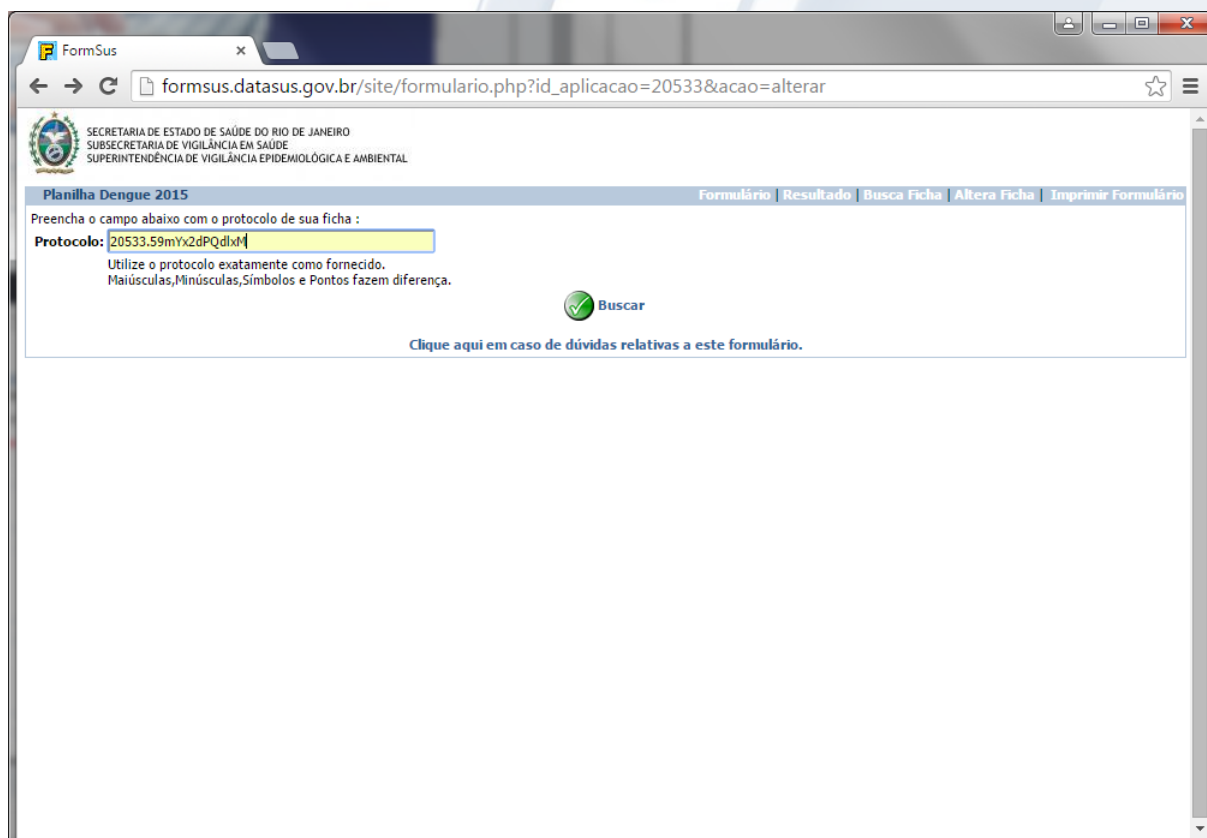
Protocolo:

Utilize o protocolo exatamente como fornecido.  
Maiúsculas, Minúsculas, Símbolos e Pontos fazem diferença.

 **Buscar**

[Clique aqui em caso de dúvidas relativas a este formulário.](#)

3.4. Digite o **Protocolo** fornecido no primeiro acesso, respeitando maiúsculas, minúsculas e sinais, e clique em **Buscar**;



FormSus

formsus.datasus.gov.br/site/formulario.php?id\_aplicacao=20533&acao=alterar

SECRETARIA DE ESTADO DE SAÚDE DO RIO DE JANEIRO  
SUBSECRETARIA DE VIGILÂNCIA EM SAÚDE  
SUPERINTENDÊNCIA DE VIGILÂNCIA EPIDEMIOLÓGICA E AMBIENTAL


Planilha Dengue 2015

Formulário | Resultado | Busca Ficha | Altera Ficha | Imprimir Formulário

Preencha o campo abaixo com o protocolo de sua ficha :

Protocolo:

Utilize o protocolo exatamente como fornecido.  
Maiúsculas, Minúsculas, Símbolos e Pontos fazem diferença.

 **Buscar**

[Clique aqui em caso de dúvidas relativas a este formulário.](#)

3.5. Será exibido o formulário preenchido anteriormente:

FormSus

formsus.datasus.gov.br/site/formulario.php

SECRETARIA DE ESTADO DE SAÚDE DO RIO DE JANEIRO  
SUBSECRETARIA DE VIGILÂNCIA EM SAÚDE  
SUPERINTENDÊNCIA DE VIGILÂNCIA EPIDEMIOLÓGICA E AMBIENTAL

Planilha Dengue 2015

Formulário | Resultado | Busca Ficha | Altera Ficha | Imprimir Formulário

### FORMULÁRIO PARA COMUNICAÇÃO DE OCORRÊNCIAS DE CASOS DE DENGUE EM 2015

Informe as ocorrências, semanalmente, até 3ª feira.

**Digite os totais segundo a residência do paciente e na semana epidemiológica correspondente a data de início de sintomas.**

**\* Preenchimento Obrigatório**  
Clique aqui em caso de dúvidas relativas a este formulário.

**Identificação**

**Município: \***  
Angra dos Reis

**Semana Epidemiológica 01**

**Residentes 01:**  
23

**NÃO Residentes 01:**  
34

**Semana Epidemiológica 02**

**Residentes 02:**  
245

**NÃO Residentes 02:**  
56

**Semana Epidemiológica 03**

**Residentes 03:**

3.6. Atualize os dados existentes e/ou digite os novos dados. Em seguida clique em **Gravar** (DESÇA ATÉ O FINAL DO FORMULÁRIO).

FormSus

formsus.datasus.gov.br/site/formulario.php?id\_aplicacao=20533

**Residentes 49:**

**NÃO Residentes 49:**

**Semana Epidemiológica 50**

**Residentes 50:**

**NÃO Residentes 50:**

**Semana Epidemiológica 51**

**Residentes 51:**

**NÃO Residentes 51:**

**Semana Epidemiológica 52**

**Residentes 52:**

**NÃO Residentes 52:**

**Gravar**

Atenção: Ao gravar aguarde a tela de confirmação. Somente se aparecer a mensagem de confirmação seus dados terão sido gravados.  
Clique aqui em caso de dúvidas relativas a este formulário.

Página 1 de 1

powered by FormSUS

3.7. Será exibida a confirmação de gravação dos dados. **Observe que será apresentado o mesmo protocolo.**

FormSus

formsus.datasus.gov.br/site/formulario.php

SECRETARIA DE ESTADO DE SAÚDE DO RIO DE JANEIRO  
SUBSECRETARIA DE VIGILÂNCIA EM SAÚDE  
SUPERINTENDÊNCIA DE VIGILÂNCIA EPIDEMIOLÓGICA E AMBIENTAL

Planilha Dengue 2015

Formulário | Resultado | Busca Ficha | Altera Ficha | Imprimir Formulário

**OBRIGADO!!!**

**Não se esqueça de anotar o Protocolo para o próximo lançamento!!!**

Anote o protocolo a seguir para alterar futuramente o seu cadastro!

Formulários: Planilha Dengue 2015

Endereço: [http://formsus.datasus.gov.br/site/formulario.php?id\\_aplicacao=20533&acao=alterar&codigo\\_alterar=20533.59mYx2dPQdlxM](http://formsus.datasus.gov.br/site/formulario.php?id_aplicacao=20533&acao=alterar&codigo_alterar=20533.59mYx2dPQdlxM)

**Protocolo: 20533.59mYx2dPQdlxM**

Planilha Dengue 2015

Imprimir

**Identificação**

**Município:**  
Angra dos Reis

**Semana Epidemiológica 01**

**Residentes 01:**  
23

**NÃO Residentes 01:**  
34

**Semana Epidemiológica 02**

**Residentes 02:**  
34

Para mais informações contate a Área Técnica responsável.

**Assessoria de Informação Epidemiológica e Ambiental - ASINFO:**

Rua México, 128 Sala 402-A – Castelo – Rio de Janeiro/RJ

Tel.: (21) 2333.3914 / 2332.9308

E-mail: [asinfo@saude.rj.gov.br](mailto:asinfo@saude.rj.gov.br)

Diretor: **Milton Carlos da Silva Araujo**